

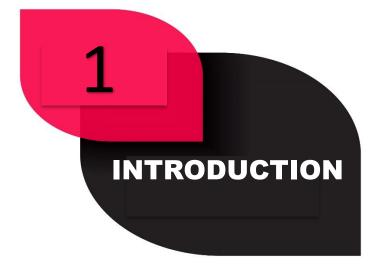
GUIDELINE ON ELECTRICAL SAFETY MANAGEMENT PLAN & PROGRAMME

By:

IFFAH HANNAH MULUK
Electrical/Gas Safety Development Unit
Safety Regulation Department
Energy Commission



SCOPE



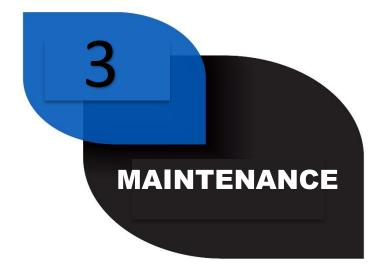
2


SAFETY

MANAGEMENT

PLAN &

PROGRAMME







PART 1: INTRODUCTION

Be Energy SMOIT

1800 2222 78 www.st.gov.my

FACTS & STATISTICS

TOTAL OF ACCIDENTS (2002-2019)

1005 CASES

FATAL



NON-FATAL

506 CASES



FACTS & STATISTICS

CAUSES

Improper installation & maintenance

36%

Failure to practice safety work procedures

30%

FACTS & STATISTICS

LOCATION

Non-domestic electrical installations

29.3%

Residential premises

15.9%



NON-DOMESTIC ELECTRICAL INSTALLATION SAFETY CODE





SAFETY
MANAGEMENT
PLAN AND PROGRAMME



Subsection 33A.(1), ESA 1990

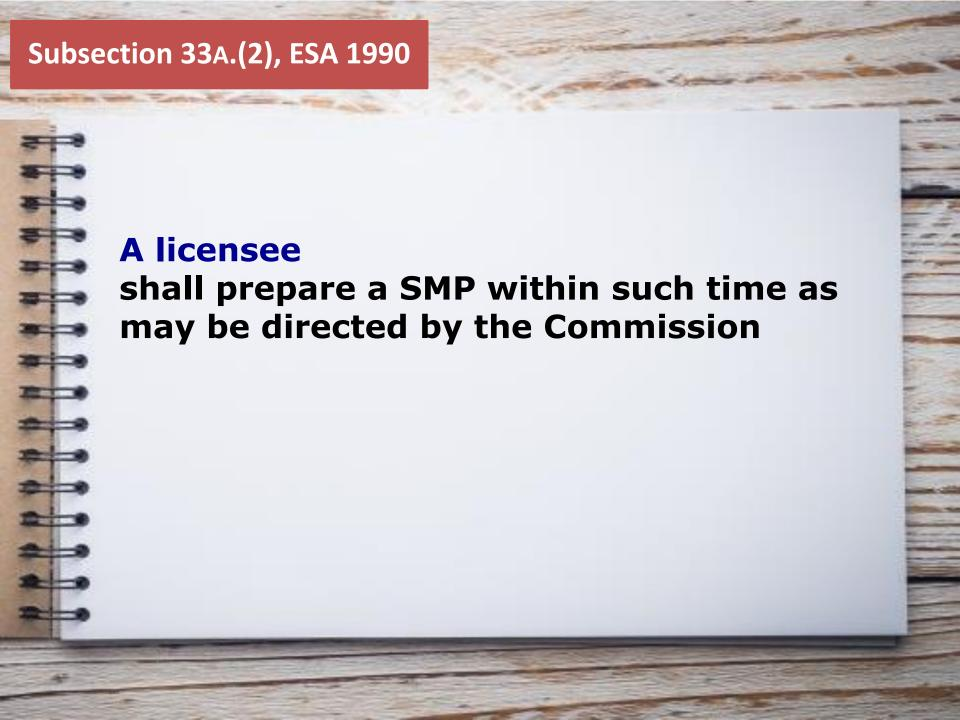
A

Licensee who operates and maintains any electricity supply infrastructure

shall comply with the

- 1. Any regulations made under this Act
- 2. The electrical infrastructure safety code

or in the absence of such code or programme, with standards and prudent industry practices as may be determined by the Commission."



Subsection 33B.(1), ESA 1990

- 1. non-domestic electrical installation owner or operator registered under this Act
 - 2. licensee for retail
- 3. licensee for a private installation

shall comply with the

- 1. non-domestic electrical installation safety code
 - 2. safety management programme (SMP)

or in the absence of such code or programme, with standards and prudent industry practices as may be determined by the Commission."

Subsection 33B.(2), ESA 1990

- 1. non-domestic electrical installation owner or operator registered under this Act
- 2. licensee for retail
- 3. licensee for a private installation

shall prepare a SMP within such time as may be directed by the Commission



PART 2: SAFETY MANAGEMENT PROGRAMME

(OPERATION -NONDOM CODE)

Be Energy SMOIT

1800 2222 78 www.st.gov.my



AUDIT CHECKLIST



BE USED AS A

- GUIDE
- BENCHMARK

PLAN/PROGRAMME

- 1.1 Electrical Safety Policy &
- **Programme:**
- The installation has a written policy, programme to ensure electrical safety.
- The policy, signed by the top management.
- The objectives, responsibilities and arrangements.
- 1.2 Documentation:
- Maintained and readily accessible.
- Contain information on electrical safety



ELEMENT 2: ORGANISING



2.1 Responsibility:

Assigns duties responsibility for electrical safety management to line management.

2.2 Competence:

- Adequate training and information on electrical safety.
- The company complies with ESA 1990 & ER 1994.

SATAPORAJOS TONGO KAT PORÁDINA O COM KOMPONO NOME - LEMELAL REV. MERIET 2000 NOME - LEMELAL REV. MERIET 2000 NOME - NOMEN PERE ENCONE EXCLATANO TILENO AL MALANA ROMAN PARÁMENTA PERE ENCONE EXCLATANO TILENO AL MALANA ROMAN PARÁMENTA PROMESON ROMAN PARÁMENTA PROMESON LONGO TONGO TONGO TONGO TONGO TONGO TONGO TONGO TONGO ROMAN PARÁMENTA PARÁMENTA POR PARÁMENTA POR ARAM KALOMOSTORADO J. A. (1) 202 2039

2.3 Communication:

- Disseminate information on electrical risks and control measures.
- ☐ Warning signs are used.
- Arrangements suggestions and complaints.

ELEMENT 3: PLANNING AND IMPLEMENTATION



3.1 Planning and Implementation:

The installation's electrical SMP supports:

- ☐ Compliance with ESA 1990, ER 1994, codes and guidelines.
- ☐ Implementation of all elements of the electrical safety management system.
- ☐ Continual improvement. (no. of acc)

ELEMENT 4: RISK CONTROL MEASURES



- 4.1 Identification, Evaluation and Control of Risks:
- Elimination
- Substitution
- ☐ Engineering controls
- Administrative controls
- ☐ PPE
- 4.2 Permit-To-Work System:

A written Permit-To-Work (PTW) system must be made available.

4.3 Emergency Preparedness:

A written emergency preparedness programme for the installation is available and made known to employees and regularly rehearsed.

ELEMENT 5: PERFORMANCE EVALUATION

5.1 Investigation of Electrical-related Accidents and Incidents:

☐ Carried out by competent persons, with the appropriate participation of management and workers.

5.2 Performance Monitoring and Review:

- □ A system for installation's management to regularly monitor electrical safety performance is established.
- □ Records and statistics of electrical accidents.

PERFORMANCE



ELEMENT 6: ACTION FOR IMPROVEMENT

6.1 Preventive and Corrective Action:

□ Arrangements for preventive and corrective actions are established and updated.

6.2 Continual Improvement:

Take into account the results of:

- ☐ Risk assessments
- ☐ Performance measurements
- ☐ Investigations
- Audits
- ☐ Amendment in ESA1990 & ER1994
- ☐ Benchmarked with other similar organisations





PART 3: MAINTENANCE

Be Energy SMOIT

1800 2222 78 www.st.gov.my

PART 4: MAINTENANCE

IMPORTANT!

Maintenance Schedules

Precautions when Working on Installation

Use of Personal Protective Equipment

Maintenance of Records





PART 4: CLOSING

Be Energy SMOT

1800 2222 78 www.st.gov.my

SOWHAT'S NEXT?



ST CONDUCT AUDIT





IMPORTANT!

ELECTRICITY SUPPLY (AMENDMENT) ACT 2015

Code by Commission

SECTION 50E

RM200K &/ < 2 YEARS / BOTH



IMPORTANT!

ELECTRICITY SUPPLY (AMENDMENT) ACT 2015
Fails to prepare the SMP

SECTION 33B (4)

RM100K &/ < 2 YEARS / BOTH



[Act 447]

NON-DOMESTIC ELECTRICAL INSTALLATION SAFETY CODE

KOD/ST/No.4/2016

IN exercise of the power conferred by Section 50A of the Electricity Supply Act 1990 [Act 447], the Energy Commission, with the approval of the Minister makes the following Code:

Citation and Commencement

- 1. This Code may be cited as the "Non-Domestic Electrical Installation Safety Code".
- The Non-Domestic Electrical Installation Safety Code will be issued by the Commission, based on the approval by the Commission on 20th October 2016 and the Minister on 24th December 2016 and shall be enforced and effect from the date of registration.

Application of the Code

 This Code shall be applicable to all non-domestic installations of consumers and installation of licensees for retail and licensees of private installation where electricity is supplied to, except installations as stated in part 1.2.4 of the Code.

Interpretation

 The term and expression used shall, unless defined in the Code or the context otherwise requires, have the same meaning as in the Act or Regulations made under it.



Notice by the Commission

6. The Energy Commission may issue written notices from time to time in relation to the Code.

Amendment and Variation

- 7. The Energy Commission under Section 50b of Electricity Supply (Amendment) Act 2015, may at any time review, amend, modify, vary or revoke this Code or any part thereof, under the following circumstances:
 - to effect changes in the electricity supply industry;
 - where it is expedient to address safety aspect of electrical installation in respect to design, construction, inspection and testing, operation and maintenance;
 - iii) as recommended by the Non-Domestic Electrical Installation Safety Code Committee and approved by the Energy Commission; or
 - iv) any other justifiable reasons as the Energy Commission deems necessary.

Dated: 17 MAY 2017

DATUK IR. AHMAD FAUZI BIN HASAN Chief Executive Officer for Energy Commission



THANK YOU

Question?

Email: iffah@st.gov.my

Tel: 03-8870 8500

Fax: 03-8888 8652



1800 2222 78 www.st.gov.my

BEFORE

AFTER









e-Kad Pendaftaran Orang Kompeten

NOTA:

- Kad Pendaftaran Orang Kompeten ini:
 - i. sebagai pengenalan diri orang kompeten yang sah berdaftar dengan Suruhanjaya Tenaga (ST);
 - memudahkan orang awam/pemilik/pengurusan pepasangan elektrik membuat semakan serta mengenalpasti orang kompeten yang berdaftar dengan ST sebelum menjalankan kerja-kerja elektrik; dan
- membantu pegawai ST mengenalpasti orang yang sedang menjalankan kerja elektrik adalah orang kompeten yang berdaftar dengan ST.
- Kad ini hendaklah sentiasa berada bersama orang kompeten semasa menjalankan kerja elektrik dan perlu dikemukakan apabila diminta oleh ST atau sesiapa yang berkenaan.
- 3. Kad ini boleh dilaminasi atau dicetak menggunakan pencetak kad.
- 4. Kad ini perlulah dicetak berwarna.
- Template ini tidak boleh diubah dan saiz kad yang dibenarkan adalah 8.5cm panjang dan 5.5 cm lebar.
- Kad ini hendaklah dicetak semula setiap kali pendaftaran baru/pembaharuan pendaftaran/menaiktaraf sijil kekompetenan.
- QR code boleh diimbas menggunakan applikasi pengimbas untuk pengesahan butir-butir pemegang kad.
- 8. Adalah menjadi satu kesalahan di bawah Seksyen 23 Akta Bekalan Elektrik 1990 dan Peraturan 63(1) Peraturan-Peraturan Elektrik 1994 sekiranya kerja elektrik dijalankan oleh orang yang tidak memiliki perakuan kekompetenan dan tidak berdaftar dengan ST.





Sila lipat disini





PERMIT UNTUK MENJALANKAN KERJA BAGI KERJA BERISIKO TINGGI (PMK) Nota: Permit Menjalankan Kerja ini adalah untuk kerja di pepasangan elektrik atau kerja berhampiran pepasangan elektrik yang telah dipastikan selamat untuk dijalankan kerja ke atasnya. Nama Syarikat (Pemunya/ Pengurusan Pepasangan): No. Siri Permit: ... No. Authorisation/Sanction/Rujukan (jika ada): Voltan Kendalian: Penerimaan PMK oleh: Orang Kompeten Kontraktor Perkhidmatan Elektrik/ Orang Di Bawah Kawalan (Sla rujuk Definid) Orang Kontraktor Elektrik Kompeten yang Mengeluarkan PMK (dengan syarat orang kompeten yang mengeluarkan PMK berada di Orang Kompeten Organisasi Sama Dengan Pengeluar tapak semasa kerja-kerja dijalankan) Nota: Sekiranya kerja-kerja elektrik dijalankan oleh Orang Kompeten itu sendiri (tanpa orang di bawah kawalan), PMK tidak perlu BAHAGIAN "A" BUTIRAN KERJA (KERJA ELEKTRIK/KERJA BUKAN ELEKTRIK) NAMA PUNCA BEKALAN UTAMA Nama PE/Bilik Suis DIASINGKAN SERTA NOMBOR SUIS/ NOMBOR LINK DAN NAMA PEMBEKAL (Terangkan dengan TEPAT) No. Suis/No. Link Nama Pembekal LOKASI/RADAS DI MANA KERJA DIBUAT (Terangkan dengan TEPAT) TEMPAT PEMBUMIAN UTAMA LITAR DI (c) MANA RADAS DIBUMI DAN DILITAR PINTASKAN (Terangkan dengan TEPAT) JENIS KERJA YANG HENDAK DIJALANKAN (Terangkan dengan TEPAT) BAHAGIAN "B" LANGKAH KAWALAN KESELAMATAN YANG MENGELUARKAN PMK HENDAKLAH MENGESAHKAN BAHAWA ORANG KOMPETEN YANG MENJALANKAN KERJA ADALAH PEMEGANG PERAKUAN KEKOMPETENAN YANG DIKELUARKAN OLEH SURUHANJAYA TENAGA (ST) Sava mengaku bahawa semua langkah keselamatan seperti berikut telah DISEMPURNAKAN dan RADAS adalah selamat untuk dijalankan kerja ke atasnya. Sila tandakan (√). DIMATIKAN DIBUMIKAN DIHADANGKAN DIASINGKAN (semus puncs bekalan) DIKUNCIKAN DIBUKTIKAN MATI DILETAKKAN NOTIS "BAHAYA" dan/atau NOTIS "AWAS" PERINGATAN: SEMUA BAHAGIAN LAIN HENDAKLAH DIANGGAP BERBAHAYA (ii) Saya mengaku bahawa semua langkah keselamatan seperti berikut telah dipatuhi untuk memastikan kerja yang dijalankan adalah selamat. Sila tandakan (√). KENALPASTI BAHAYA DAN RISIKO. Nyatakan (Rujuk Lampiran 1 sekiranya ada): LANGKAH KAWALAN BAGI BAHAYA DAN RISIKO: a) Kelengkapan Perlindungan Diri (Lengkap Dipakai Oleh Orang Bekerja) b) Langkah Kawalan Selain Dari B(i): (Rujuk Lampiran 1 sekiranya ada)

TAKLIMAT KESELAMATAN DAN SKOP KERJA (sebelum kerja dimulakan kepada semua Orang Bekerja)

BAHAGIAN "C"							GELUARKAN P		
Peringatan: PEMBUMIAN UTAM PMK seperti tandatangan di bawah		diubah	atau dia	hh KEC	UALI oleh ORA	NG KOMP	ETEN YANG ME	NGELUARKAN	
Nama Orang Kompeten:					(Ta	ındatangaı	o Orang Kompet	en)	
No. Perakuan Orang Kompet	en:				Kategori *:				
Tarikh:				Masa (jam):					
Kategori kekompetenan: A0, A1,									
Nota: Permit ini setelah ditandata ini atau salinannya juga ber	ngam oleh Orang Kom adaklah dipamerkan di	peten he tempat k	mdak lah serja elek	dipegan ktrik dija	g oleh behau dan dankan. Permit in	Orang Kom i hendaklah	peten yang menjalan diperbaharui setelah	kan kerja. Permit tamat tempoh.	
BAHAGIAN "D"	PERAKUAN OR	ANG			YANG MENJA G DI BAWAH			RIMA PMK)	
l) Orang Kompeten Yang Men	jalankan Kerja, setela	h mener	ima PM	K ini b	ndaklah mengakt	terima, me	murunkan tandatang:	an dan faham	
kepada perkara berikut:- i). Skop kerja yang dibenarkan	(ii). Tempat Pembum						rlindungan Diri leng		
Nama Orang Kompeten	No. Perakuan/ No. KP	Faham	dengan J dakan (ELAS	LAS Tarikh Terima		Masa Terima (jam)		
	140. B.F	(i)	(ii)	(iii)					
Tempat Pembumian Tambahan (dipasang oleh Orang					Tempat Kunci Tambahan (d				
Kompeten Yang Menjalankan					oleh Orang K	ompeten			
kerja)					Yang Menjalankan kerja)				
** Kunci NSL (Non-Standard Loc	ok) ialah Kunci Bukan I	iawai.			aut ja)				
2) Semua Orang di bawah kawala i). Skop kerja yang dibenarkan (i	n Orang Kompeten is i). Tempat Pembumian	i hendal Utama (klah mer dan Tam	igaku te bahan L	rima, menurunkan itar dibuat (iii).	tandatanga Memakai K	n dan faham kepada Jelengkapan Perlind	perkara berikut :- ungan Diri	
Nama Orang Di Bawah Kawalan	No. Kad Pengenalan/	Fahan	n dengan	JELAS		Tandatang Masuk		Tandatangan Keluar	
Orang Kompeten	Passport	Sila T	andakan (ii)	(iii)	(Mula Kerja)	masuk	(Tamat Kerja)	Keluar	
		Ľ	Ľ	Ľ					
			_						
***Pengganti *** Pengganti atau pekerja syif j	and inch come # bo	arah keca	alan c	na kem	notes dibenziles	man man bit	alih tugas satelah d	lihari kafaha	
dengan jelas mengenai butira *** PMK baru hendaklah dikelua	n skop kerja.					- mengamion	am tugas sereian (now!! Evianaman	
BAHAGIAN "E"	PEMBERHEN	VTIAN	SEME		A KERJA BAC		N PENGUJIAN (Sekiranya	
Dengan ini saya mengaku, baha	wa kerja-kerja diberl	entikan	1	Deng	an ini saya meng	esahkan p	emerakuan Orang		
sementara dan Tandakan (√):-				menjalankan kerja dan langkah-langkah keselamatan seperti di					
. Semua orang di bawah jagaan telah keluar dari tempat kerjanya.				bawah telah disempurnakan. Tandakan (√):-					
2. Tiada apa-apa alat tertinggal.		,,	H	Semus orang di bawah jagaan Orang Kompeten telah keluar dari skop kerjanya					
8. Pembumian tambahan telah ditanggalkan. (√) jika berkaitan				2. Tiada apa-apa alat tertinggal					
Kunci NSL tambahan ditanggalkan. (√) jika berkaitan Kunci NSL tambahan ditanggalkan. (√) jika berkaitan				3. Pembumian tambahan telah ditanggalkan. (V) jika berkaitan					
F. Kunci (S.) Cambanan ditanggalkan. (V) juca berkaifan				Kunci NSL tambahan ditanggalkan (√) jika berkaitan Pembumian Utama sahaja di buka (Earth Off)					
				Pembumian Urama sanaja di buka (<i>Earm Ojf</i>) Lokasi pengujian disahkan semula selamat;					
				dimatikan diasingkan dibumikan dikunci,					
				diletak noti: & dihadang					
				Saya	mengaku bahaw	a kerja pen	gujian selamat unt		
Fandatangan Orang Kompeten: Yang Menjalankan Kerja				Tandatangan Orang Kompeten: Yang Mengeluarkan PMK					
Farikh serah: M.	asa (jam) serah:			Taril	h terima:		·Lasa (jam) terim:	ı:	
				I					



BAHACIAN "F" SELESAI PEN	CONTRACT OF 1
DELECTION TEN	GUJIAN (Sekiranya pembumian utama dibuka)
Dengan ini saya mengaku, bahawa kerja-kerja pengujian telah siap	
dijalankan.	seperti di bawah disempurnakan, kerja boleh dijalankan.
Perkara di ruangan Bahagian A iaitu (a), (b), (c) dan (d) telah	Tandakan (v):-
DIBUMIKAN dan DIKUNCI kembali kepada kedudukan seperti yang	1. Pembumian Utama dibuat semula.
dinyatakan serta kerja boleh diteruskan.	Pembumian Otama diotat semula. Pembumian Tambahan dipasang semula. (v) jika berkaitan
	Pembumian Tambahan dipasang semula. (√) jika berkaitan Kunci NSL tambahan telah dipasang semula. (√) jika berkaitan
Tandatangan Orang Kompeten:	Tandatangan Orang Kompeten:
Yang Mengeluarkan PMK	Yang Menjalankan Kerja
Tarikh serah: Masa (jam) serah:	Tarikh terima: Masa (jam) terima:
DATIA CTAN HOW	
BAHAGIAN "G"	PERAKUAN KERJA SELESAI
Dengan ini saya mengaku bahawa: Tandakan (√);	
Comma OPANC di bannah ianggan cana talah cian karianya bar	edar keluar dan telah diberi ingatan bahawa tidak selamat lagi untuk
bekerja pada pepasangan / kawasan yang dinyatakan.	edat ketaat dan telah diberi ingatan bahawa dalak selahat iagi diituk
Tiada apa-apa PERALATAN yang tertinggal di pepasangan.	
Semua PEMBUMIAN TAMBAHAN yang disambungkan ol	leh saya telah ditanggalkan dari sistem. (√) jika berkaitan
Semua KUNCI NSL tambahan telah ditanggalkan. (√) jika b	erkaitan
(Tandatangan Orang Kompeten Yang Menjalankan kerja)	
No. Perakuan:	
Tarikh: Masa (jam):	***
BAHAGIAN "H"	DED ATTIAN DESCRIPTION
Dengan ini saya mengaku bahawa: Tandakan (V);	PERAKUAN PEMBATALAN
bengan in saya mengana banana. Tandanan (*),	
	aitan
Semua KUNCI NSL tambahan telah ditanggalkan. (v) jika berki	
Semua KUNCI NSL tambahan telah ditanggalkan. (v) jika berki	
Semua KUNCI NSL tambahan telah ditanggalkan. (Y) jika berki Semua PEMBUMIAN TAMBAHAN yang disambungkan oleh s Tiada apa-apa PERALATAN yang tertinggal di pepasangan.	aya telah ditanggalkan dari sistem. (V) jika berkaitan
Semua KUNCI NSL tambahan telah ditanggalkan. (v) jika berki Semua PEMBUMIAN TAMBAHAN yang disambungkan oleh s Tiada apa-apa PERALATAN yang tertinggal di pepasangan. Semua ORANG di bawah jagaan saya telah beredar keluar da	
Semua KUNCI NSL tambahan telah ditanggalkan. (Y) jika berki Semua PEMBUMIAN TAMBAHAN yang disambungkan oleh s Tiada apa-apa PERALATAN yang tertinggal di pepasangan.	aya telah ditanggalkan dari sistem. (V) jika berkaitan
Semua KUNCI NSL tambahan telah ditanggalkan. (v) jika berki Semua PEMBUMIAN TAMBAHAN yang disambungkan oleh s Tiada apa-apa PERALATAN yang tertinggal di pepasangan. Semua ORANG di bawah jagaan saya telah beredar keluar da	aya telah ditanggalkan dari sistem. (V) jika berkaitan
Semua KUNCI NSL tambahan telah ditanggalkan. (v) jika berki Semua PEMBUMIAN TAMBAHAN yang disambungkan oleh s Tiada apa-apa PERALATAN yang tertinggal di pepasangan. Semua ORANG di bawah jagaan saya telah beredar keluar da	aya telah ditanggalkan dari sistem. (V) jika berkaitan
Semua KUNCI NSL tambahan telah ditanggalkan. (v) jika berki Semua PEMBUMIAN TAMBAHAN yang disambungkan oleh s Tiada apa-apa PERALATAN yang tertinggal di pepasangan. Semua ORANG di bawah jagaan saya telah beredar keluar da pada pepasangan / kawasan yang dinyatakan. (Tandatangan Orang Kompeten Mengeluarkan PMK)	aya telah ditanggalkan dari sistem. (V) jika berkaitan
Semua KUNCI NSL tambahan telah ditanggalkan. (V) jika berki Semua PEMBUMIAN TAMBAHAN yang disambungkan oleh s Tiada apa-apa PERALATAN yang tertinggal di pepasangan. Semua ORANG di bawah jagaan saya telah beredar keluar da pada pepasangan / kawasan yang dinyatakan. (Tandatangan Orang Kompeten Mengeluarkan PMK) No. Perakuan:	aya telah ditanggalkan dari sistem. (V) jika berkaitan
Semua KUNCI NSL tambahan telah ditanggalkan. (v) jika berki Semua PEMBUMIAN TAMBAHAN yang disambungkan oleh s Tiada apa-apa PERALATAN yang tertinggal di pepasangan. Semua ORANG di bawah jagaan saya telah beredar keluar da pada pepasangan / kawasan yang dinyatakan. (Tandatangan Orang Kompeten Mengeluarkan PMK)	aya telah ditanggalkan dari sistem. (V) jika berkaitan
Semua KUNCI NSL tambahan telah ditanggalkan. (Y) jika berki Semua PEMBUMIAN TAMBAHAN yang disambungkan oleh s Tiada apa-apa PERALATAN yang tertinggal di pepasangan. Semua ORANG di bawah jagaan saya telah beredar keluar da pada pepasangan / kawasan yang dinyatakan. (Tandatangan Orang Kompeten Mengeluarkan PMK) No. Perakuan: Tarikh: Masa (jam): Nota: Radas seperti tersebut dalam Permit ini TIDAK BOLEH dihidupkar	aya telah ditanggalkan dari sistem. (Y) jika berkaitan n telah diberi ingatan bahawa tidak selamat lagi untuk bekerja n sehingga PERAKUAN PEMBATALAN di atas telah ditandatangani oleh
Semua KUNCI NSL tambahan telah ditanggalkan. (v) jika berki Semua PEMBUMIAN TAMBAHAN yang disambungkan oleh s Tiada apa-apa PERALATAN yang tertinggal di pepasangan. Semua ORANG di bawah jagaan saya telah beredar keluar da pada pepasangan / kawasan yang dinyatakan. (Tandatangan Orang Kompeten Mengeluarkan PMK) No. Perakuan: Tarikh: Masa (jam): Nota: Radas seperti tersebut dalam Permit ini TIDAK BOLEH dihidupkan	aya telah ditanggalkan dari sistem. (V) jika berkaitan n telah diberi ingatan bahawa tidak selamat lagi untuk bekerja n sehingga PERAKUAN PEMBATALAN di atas telah ditandatangani oleh g mengaluarkan PMK mesbilah membataikan Permit ini sebelum belisu
Semua KUNCI NSL tambahan telah ditanggalkan. (Y) jika berki Semua PEMBUMIAN TAMBAHAN yang disambungkan oleh s Tiada apa-apa PERALATAN yang tertinggal di pepasangan. Semua ORANG di bawah jagaan saya telah beredar keluar da pada pepasangan / kawasan yang dinyatakan. (Tandatangan Orang Kompeten Mengeluarkan PMK) No. Perakuan: Tarikh: Masa (jam): Nota: Radas seperti tersebut dalam Permit ini TIDAK BOLEH dihidupkar Orang Kompeten yang mengeluarkan PMK. Orang Kompeten yang mengelidupkan berkenaan. Setelah PERAKU.	aya telah ditanggalkan dari sistem. (V) jika berkaitan n telah diberi ingatan bahawa tidak selamat lagi untuk bekerja n sehingga PERAKUAN PEMBATALAN di atas telah ditandatangani oleh gmenggluarkan PMK mesülah membatalkan Permit ini sebelum belisu
Semua KUNCI NSL tambahan telah ditanggalkan. (Y) jika berki Semua PEMBUMIAN TAMBAHAN yang disambungkan oleh s Tiada apa-apa PERALATAN yang tertinggal di pepasangan. Semua ORANG di bawah jagaan saya telah beredar keluar da pada pepasangan / kawasan yang dinyatakan. (Tandatangan Orang Kompeten Mengeluarkan PMK) No. Perakuan: Tarikh: Masa (jam): Nota: Radas seperti tersebut dalam Permit ini TIDAK BOLEH dihidupkar Orang Kompeten yang mengeluarkan PMK. Orang Kompeten yang mengelidupkan berkenaan. Setelah PERAKU.	aya telah ditanggalkan dari sistem. (V) jika berkaitan n telah diberi ingatan bahawa tidak selamat lagi untuk bekerja n sehingga PERAKUAN PEMBATALAN di atas telah ditandatangani oleh g mengaluarkan PMK mestilah membataikan Permit ini sebelum belisu
Semua KUNCI NSL tambahan telah ditanggalkan. (v) jika berki Semua PEMBUMIAN TAMBAHAN yang disambungkan oleh s Tiada apa-apa PERALATAN yang tertinggal di pepasangan. Semua ORANG di bawah jagaan saya telah beredar keluar da pada pepasangan / kawasan yang dinyatakan. (Tandatangan Orang Kompeten Mengeluarkan PMK) No. Perakuan: Tarikh: Masa (jam): Nota: Radas seperti tersebut dalam Permit ini TIDAK BOLEH dihidupkan Orang Kompeten yang mengeluarkan PMK. Orang Kompeten yan menghidupian semula peralatan DistATALKAN tendaklah menulis perkatan tendakan tendak tenda	aya telah ditanggalkan dari sistem. (V) jika berkaitan n telah diberi ingatan bahawa tidak selamat lagi untuk bekerja n sehingga PERAKUAN PEMBATALAN di atas telah ditandatangani oleh gmenggluarkan PMK mesülah membatalkan Permit ini sebelum belisu
Semua KUNCI NSL tambahan telah ditanggalkan. (v) jika berki Semua PEMBUMIAN TAMBAHAN yang disambungkan oleh s Tiada apa-apa PERALATAN yang tertinggal di pepasangan. Semua ORANG di bawah jagaan saya telah beredar keluar da pada pepasangan / kawasan yang dinyatakan. (Tandatangan Orang Kompeten Mengeluarkan PMK) No. Perakuan: Tarikh: Masa (jam): Nota: Radas seperti tersebut dalam Permit ini TIDAK BOLEH dihidupkan Orang Kompeten yang mengeluarkan PMK. Orang Kompeten yan menghidupian semula peralatan DistATALKAN tendaklah menulis perkatan tendakan tendak tenda	aya telah ditanggalkan dari sistem. (V) jika berkaitan n telah diberi ingatan bahawa tidak selamat lagi untuk bekerja n sehingga PERAKUAN PEMBATALAN di atas telah ditandatangani oleh gmenggluarkan PMK mesülah membatalkan Permit ini sebelum belisu
Semua KUNCI NSL tambahan telah ditanggalkan. (Y) jika berki Semua PEMBUMIAN TAMBAHAN yang disambungkan oleh s Tiada apa-apa PERALATAN yang tertinggal di pepasangan. Semua ORANG di bawah jagaan saya telah beredar keluar da pada pepasangan / kawasan yang dinyatakan. (Tandatangan Orang Kompeten Mengeluarkan PMK) No. Perakuan: Tarikh: Masa (jam): Nota: Radas seperti tersebut dalam Permit ini TIDAK BOLEH dihidupkar Orang Kompeten yang mengeluarkan PMK. Orang Kompeten yan menghidupkan semulia peralatan berkenaan. Setelah PERAKL mengeluarkan PMK hendakish menulis perkataan DIBATALKAN serta nyatakan tarikh dan masa.	aya telah ditanggalkan dari sistem. (V) jika berkaitan n telah diberi ingatan bahawa tidak selamat lagi untuk bekerja n sehingga PERAKUAN PEMBATALAN di atas telah ditandatangani oleh gmengeluarkan PMK mestilah membatalkan Permit ini sebelum belisu AN PEMBATALAN di atas disandatangan, Orang Kompeten yang melintang pada muka hadapan Permit ini dan ditandatangani pendek
Semua KUNCI NSL tambahan telah ditanggalkan. (V) jika berki Semua PEMBUMIAN TAMBAHAN yang disambungkan oleh s Tiada apa-apa PERALATAN yang tertinggal di pepasangan. Semua ORANG di bawah jagaan saya telah beredar keluar da pada pepasangan / kawasan yang dinyatakan. (Tandatangan Orang Kompeten Mengeluarkan PMK) No. Perakuan: Tarikh: Masa (jam): Nota: Radas seperti tersebut dalam Permit ini TIDAK BOLEH dihidupkar Orang Kompeten yang mengeluarkan PMK. Orang Kompeten yang mengeluarkan PMK berlahan PMK hendaklah berkenaan. Setelah PERAK mengeluarkan PMK hendaklah menulis peristaban DIBATALKAN (serta nyatakan tarikh dan masa. Definisi Orang Di Bawah Kawalan:	aya telah ditanggalkan dari sistem. (V) jika berkaitan n telah diberi ingatan bahawa tidak selamat lagi untuk bekerja n sehingga PERAKUAN PEMBATALAN di atas telah ditandatangani oleh gmengeluarkan PMK mestilah membatalkan Permit ini sebelum belisu AN PEMBATALAN di atas disandatangan, Orang Kompeten yang melintang pada muka hadapan Permit ini dan ditandatangani pendek
Semua KUNCI NSL tambahan telah ditanggalkan. (v) jika berki Semua PEMBUMIAN TAMBAHAN yang disambungkan oleh s Tiada apa-apa PERALATAN yang tertinggal di pepasangan. Semua ORANG di bawah jagaan saya telah beredar keluar da pada pepasangan / kawasan yang dinyatakan. (Tandatangan Orang Kompeten Mengeluarkan PMK) No. Perakuan: Tarikh: Masa (jam): Nota: Radas seperti tersebut dalam Permit ini TIDAK BOLEH dihidupkar Orang Kompeten yang mengeluarkan PMK. Orang Kompeten yang mengeluarkan PMK bendakiah menulis perkataan DIBATALKAN resita nyatakan tarikh dan masa. Definisi Orang Di Bawah Kawalan: Orang Oi Bawah Kawalan:	aya telah ditanggalkan dari sistem. (Y) jika berkaitan n telah diberi ingatan bahawa tidak selamat lagi untuk bekerja n sehingga PERAKUAN PEMBATALAN di atas telah ditandatangani oleh gmengeluarkan PMK mestilah membatalkan Permit ini sebelum belisu MAN PEMBATALAN di atas disandatangani orang kompeten yang melintang pada muka hadapan Permit ini dan ditandatangani pendek

- Butiran terperinci berkenaan dokumen yang terlibat (contoh: lukisan skematik)
- Tindakan semasa kecemasan
- Komunikasi di antara pasukan (contoh: penggunaan bahasa yang boleh difahami)
- Keperluan PMK bagi kerja berisiko tinggi
- Keperluan pertukaran syif

Lampiran 1

PILIHAN HAZARD DAN LANGKAH KAWALAN

(Sila pilih HAZARD dan LANGKAH KAWALAN untuk diisikan di ruangan yang berkaitan di dalam PMK)

A1.1 A1.2 A2 A3 A3.1 A3.2 A3.3 A4	Jenis Hazard Minyak Alatubah / Bahan Bakar / Bahan Kimis i. Tumpah ii. Bocor Gas Merbahaya (SF6 / Co2 / Pyrogen / FM200) Elektrik (Renjatan / Kejutan / Percikan / Arca) I. Elektrik	Kod Langkah Kawalan B1.1 B1.2	Langkah Kawalan Memakai KPD termasuk memakai sarung tangan getah
A1 A1.1 A1.2 A2 A3 A3.1 A3.2 A3.3 A4	i. Tumpah ii. Bocor Gas Merbahaya (SF6 / Co2 / Pyrogen / FM200) Eieltrik (Renjatan / Kejutan / Percikan / Arca)	B1.1 B1.2	
A1.1 A1.2 A2 A3 A3.1 A3.2 A3.3 A4	i. Tumpah ii. Bocor Gas Merbahaya (SF6 / Co2 / Pyrogen / FM200) Eieltrik (Renjatan / Kejutan / Percikan / Arca)	B1.1 B1.2	
A1.1 A1.2 A2 A3 A3.1 A3.2 A3.3 A4	i. Tumpah ii. Bocor Gas Merbahaya (SF6 / Co2 / Pyrogen / FM200) Eieltrik (Renjatan / Kejutan / Percikan / Arca)	B1.2	
A1.2 A2 A3 A3.1 A3.2 A3.3 A4	ii. Bocor Gas Merbahaya (SF6 / Co2 / Pyrogen / FM200) Elektrik (Renjatan / Kejutan / Percikan / Arca)	B1.2	
A2 A3 A3.1 A3.2 A3.3 A4	Gas Merbahaya (SF6 / Co2 / Pyrogen / FM200) Elektrik (Renjatan / Kejutan / Percikan / Arca)		Memakai KPD termasuk memakai sarung tangan getah
A3.1 A3.2 A3.3 A4	Elektrik (Renjatan / Kejutan / Percikan / Arca)	82	Semak petunjuk gas. Hentikan kerja jika penunjuk merah.
A3.1 A3.2 A3.3 A4		DE.	Semak petanjak gas. Hentikan kerja jika penanjak meran.
A3.2 A3.3 A4		B3 1	Permit Menjalankan Kerja (PMK)
A3.3 A4	ii. Kerja Tanpa Permit Menjalankan Kerja (PMK)	B3.2	Permit Wenjalankan kenja (PMK)
A4	iii. Pepasangan SAVR	B3.3	PMK / Permit Khas / Ikut Prosedur Kerja Talian Hidup
	Bunyi Bising	B4	Memakai KPD termasuk alat pendengaran (ear plug)
A5	Gelan	85	Tambah pencahayaan
A6	Cuaca Buruk (Hujan Lebat / Kilat / Ribut)	83	Tamban pencanayaan
	i. SAVR / SAVT	86.1	Maklum kepada Orang Kompeten Kontraktor jika terdapat petir,
20.1	I. SAVR / SAVI	86.1	hentikan kerja serta-merta dan maklumkan Orang Kompeten.
A6.2	ii. Pencawang / PPU / SSU / Kabel	B6.2	Maklum kepada Orang Kompeten Kontraktor jika terdapat petir,
A0.2	ii. renoawang / Pro / 250 / Kauei	50.2	hentikan kerja serta-merta dan maklumkan Orang Kompeten.
A7	Tangga Tidak Piawai / Galah aluminium	87	Dilarang mula kerja
	Tapak Kerja Lembut / Tak Rata / Berair		and any many
	i. Tanam Tiang	88.1	Kerja menggunakan wagon
	ii. Kabel	88.2	Pasak kayu menahan tanah
	Lalulintas	89	Pengurusan Traffik
A10	Binatane		rengarasan manik
	Anjing / Monyet / Lain-lain	B10.1	Bawa batu / kayu dan hubungi Jabatan Perkhidmatan Veterinar
	Harimau / Gajah / Lain-lain	B10.2	Jangan mula kerja. Hubungi Jabatan Perlindungan Hidupan Liar &
A10.2	Hallmad / Gajan / Lain-lain	510.2	Taman Negara (Perhilitan)
A11	Laluan ke Pepasangan Terhalang	B11	Alihkan berhati-hati jika perlu.
	Permukaan Tidak Rata	B12	Tandakan / Hadang Sementara (kon)
A13	Biological (Ular / Penyengat / Teuan / Lain-lain)	B13	Jangan mula kerja dan hubungi BOMBA
	Tempat Tinggi (Tiang / Menara)	B14	Gunakan tangga kayu. Ikat pada tiang & Safety Harnes / Tali
^24	rempar ringgi (riang / menara)	524	pinggang keselamatan
A15	Loading / Unloading	B15	Semak Latch, tail lamp, PMA, SWL, Kedudukan Jentera /
			Kenderaan / Pekerja.
A16	Bocoran Minyak / Lantai Licin	816	Asingkan / Bersihkan / Cuci
	Tiang Reput / Condong / Karat	817	Cucuk dengan alat keras dan tajam
A18	Benda Tajam / Serpihan / Debu / Habuk	818	Bersihkan / Asingkan
	Ruang Terkurung'	R19	Permit Ruang Terkurung , Pekerja Kompeten (Authorised Gas
M13	noung remarking	013	Tester)
A20	Ergonomik	B20	Pastikan kedudukan badan yang betul (posture)
	Trench / Main Hole / Luang / Longkang / Parit	821	Tutup Sementara. Tandakan dengan Warning Tape.
	Tanah / Tebing Runtuh	B22	Pasak Kayu (Shoring)
A23	Orang Ganas / Gengster / Samsing	B23	Hubungi polis / polis bentuan
A24	Barang Terjatuh	824	Guna Tali. Awasi pekerja di bawah. Pakai KPD.
A25	Penggunaan Perancah / Scaffholding		and the state of t
	i. Pemasangan / Buka	825.1	Pengawasan oleh kompeten Scaffholder.
	ii. Pelantar Perancah / Scaffholding Tidak Piawai	B25.2	Jangan mula kerja
	Loading / Unloading / Jentera Berat	826	Semak Latch, tail lamp, PMA, SWL, Kedudukan Jentera
~~~	and a second transfer of the	-	Kenderaan / Pekeria.
A27	Pepasangan Elektrik Terdedah	827	Tutup sementara. Hadang dengan danger tape / kon.
	Asap / Wasap / Jerebu	828	Pakai penutup hidung dan mulut.
	Asap / Wasap / Jerebu Laluan Tangga ke Bangunan	540	r sear portotal mains our maids.
	i. Pemegang (Hand Railing)	B29.1	Gunakan Pemegang (hand railling) semasa menggunakan tangga
	ii. Tanpa Pemegang (No Hand Railing)	B29.1 B29.2	Tandakan remegang (nand railling) semasa menggunakan tangga Tandakan sementara dengan kon dan turun dengan perlahan.
A30	Menggunakan Peralatan Penukul / Tajam / Gergaji /	B30	
	Pisau Lebihan Kabel / Bahan / Wayar / Skru / Besi / Lain-lain	B31	Sarung tangan keselamatan dan pastikan kaedah pemotongan.  Tutup sementara dan hadang dengan Warning Tape / Kon

